

Comentarios y descripción bugs del ITW Platinum

Publicado por CeltiberoAsdrúbal - 23 Oct 2012 01:17

Se abre este foro para dudas, comentarios, descripción de posibles bugs, sugerencias, etc.

DEBE HABER UN ESPACIO EN LA RUTA DE PROPIEDADES ENTRE LAS COMILLAS Y EL GUION PARA QUE FUNCIONE EL ACCESO DIRECTO

=====

Re: un edetano

Publicado por sryerbas - 28 Feb 2013 17:23

wenas xavales,por donde empiezo? vamos a ver lo e desistalado todo,RTW,Alexander TW,BI,partidas guardadas ...vamos todo lo k visto,lo e vuelto a instalar y se keda como os e dicho antes,solo me abre el Rome,o el BI pero el ITW no,arrrrrrrrrrrrrrrrgggggggggggggggg k asco,alguien con infinita paciencia y gran sabiduria pa no kemar el computer a lo bonzoooooooo

toy ya desesperao:yeah:

=====

Re: Comentarios y descripción bugs del ITW Platinum

Publicado por CeltiberoAsdrúbal - 01 Mar 2013 18:18

A ver, repasemos posibilidades de fallos:

1. ¿el Rome es original?
2. Si es original, ¿es versión Steam o de CD?
3. Si es versión CD, ¿es la Gold Edition?

4. Debería quedarse el Rome "pelao" sin mods ni la expansión Alexander.

4. Si no es la Gold Edition, ¿el Rome está correctamente parcheado, sucesivamente a las versiones 1.1, 1.2 y 1.5?

5. Parece que el instalador sí te lo instala correctamente. Entonces igual es cosa del acceso directo, puede haber fallos de transcripción en la sintaxis de lo que hay que poner en propiedades, no puede haber un espacio de más ni de menos. Te aconsejo que copies y pegues lo que hay en el primer post justo después de las comillas en el apartado DESTINO dentro de la ventana propiedades, y por supuesto luego guardes los cambios antes de salir de la ventana propiedades. En INICIAR EN debe figurar la ruta exacta donde tengas instalado el Rome.

=====

Re: Comentarios y descripción bugs del ITW Platinum

Publicado por sryerbas - 04 Mar 2013 15:56

Buenas Asdrubal,te comento,el RTW es el gold edition con la expansión del BI,es CD y la versión 1.6,el AlexanderTW es original también CD y es la 1.7 pero lo desinstalado todo.asta las partidas guardadas de todos.

El resto ya lo ves,si k leí lo del espacio antes de pegar tu post y comparandolo esta bien,lo puse en un comentario anterior como el tema de las carpetas k no se si keda claro como lo puse pero si no te lo vuelvo a poner.a ver si lo conseguimos.

Muchas gracias,te estoy muy agradecido por gastar tu tiempo conmigo

=====

Re: Comentarios y descripción bugs del ITW Platinum

Publicado por CeltiberoAsdrúbal - 05 Mar 2013 00:22

Se me ocurre que si aunque se desinstale el Alexander, puede que quede el Rome parcheado a la versión 1.7, que sería incompatible con el mod.

Si el instalador instala bien el mod, el CD es original y las propiedades del acceso directo son las correctas con adecuada sintaxis, no encuentro a priori otro punto donde pueda estar el fallo para que se active el Rome al hacer el click y no el mod. Acuerdate, supongo que lo habrás hecho, pero lo recuerdo de todas formas, de cambiar el destino e iniciar en, y ACEPTAR en el pie de la ventana.

Las carpetas han de quedar:


Rome Total War/ITW/Data (ficheros del mod)

Rome Total War/Data (ficheros y datos del rome original)

=====

Re: Comentarios y descripción bugs del ITW Platinum

Publicado por sryerbas - 08 Mar 2013 12:40


 wenas,tio esto no va,lo e vuelto a desistalar el RTW y el ITW y vuelvo a instalarlo y no va,al clikear el acceso directo me conecta el rome,pero con algunos cambios,el mas destacado es k no sale todo el prologo,va directo a cargar el inicio,le doy a un jugador y estoy en el rome,ya me doy por inutil total y creo k voy a dejar de insistir,y me da mucha pena ya k estaba muy ilisionado en jugar con nuestros origenes y recrear algunas batallas de nuestra historia:caballo:

Muchas gracias por todo

=====

Re: Comentarios y descripción bugs del ITW Platinum

Publicado por CeltiberoEspartiata - 08 Mar 2013 18:22

Cuando he estado desesperado con la instalacion de un mod siempre me ha salido bien realizar una jugada radical FORMATEAR EL PC. Una vez reinstalado todo he podido comprobar como lo imposible se hacia posible. 

=====

Re: Comentarios y descripción bugs del ITW Platinum

Publicado por CeltiberoClearco - 08 Mar 2013 19:21

sryerbas, tiene toda la pinta de tener mal la estructura de directorios. Puedes poner un pantallazo donde podamos ver esa estructura?

Esparti, me parece que al responder, me equivoqué de boton y te he borrado el post 

Que, por cierto, no me pidio confirmacion para el borrado.

Saludos

=====

Re: Comentarios y descripción bugs del ITW Platinum

Publicado por CeltiberoGil - 08 Mar 2013 20:02

Creo Clearco que lo he arreglado...

=====

Re: Comentarios y descripción bugs del ITW Platinum

Publicado por CeltiberoEspartata - 08 Mar 2013 20:06

Ya esta esta restaurado 🍷

=====

Re: Comentarios y descripción bugs del ITW Platinum

Publicado por CeltiberoAsdrúbal - 08 Mar 2013 20:47

¿El Alexander al final se vendió en CD? Pensaba que se había quedado en un experimento de adquisición online.

Igual ahí está el problema: Si viene la instalación en un CD el RTW, el BI y el Alexander, igual es que todo esta parcheado a la versión 1.7, la del Alexander, y es incompatible con el mod.

=====

Re: Comentarios y descripción bugs del ITW Platinum

Publicado por sryerbas - 10 Mar 2013 19:57

Ya estoy aki denuevo.Vamos a aclarar esto.el Alexander es un cd a parte.y es la versión1.7,pero lo tengo desistalado.también desistale el RTW y el BI k estos si k están en el mismo cd y no me da opción a instalar uno,son la versión1.6 y están limpios ya k los tenía trucaos para jugar con todas las facciones.

EL inicio y destino lo tengo como explicais y lo único k se me ocurre es por no poer separar la instalación del rome con el barbarian.

Otra cosa,no teneis partidas del ITW por youtube?me gustaría ver algunas batallas o parte de la campaña y sobretodo el sitio de numancia y ver el Rey Edecon luchar contra los cartagineses.

Bueno no me enroyo mas.gracias por todo

=====

Re: Comentarios y descripción bugs del ITW Platinum

Publicado por CeltiberoAsdrúbal - 10 Mar 2013 20:52

sryerbas escribió:

.....son la versión 1.6 y están limpios ya k los tenía trucaos para jugar con todas las facciones.....

Supongo que será un cambio que le hayas hecho al fichero descr_strat de Data/world/maps para jugar con todas las facciones. Digo esto porque si aparte de eso se han hecho otros cambios en otros archivos de Data, igual es eso lo que hace que no chute el mod.

Respecto a lo del youtube, de momento con esta versión no se ha subido aun ningún vídeo. 🤖🤖

=====

Re: Comentarios y descripción bugs del ITW Platinum

Publicado por Filósofo - 23 May 2013 17:00


Muy buenas:

Acabo de descubrir vuestra comunidad, y me ha interesado bastante. He encontrado el mod de ITW, y lo he descargado. Luego, he probado a instalarlo, tanto sobre el rome normal, junto con el BI, parcheado con el 1.5, y luego con el rome gold, directamente. En los dos casos, no me sale el mod para jugarlo, sino en una carpeta aparte, o bien Rome-Total - War, y dentro la carpeta ITW, y la de data de las nubes, junto con el leedme y el uninstall, o bien directamente el ITW. He hecho lo que ponía en el post, de arrastrar con el botón derecho el icono. exe del rome, o del BI, y aplicarles en propiedades el añadido, con el espacio detrás de las comillas. No sale el modo. Luego, cuando entro dentro de la carpeta, y copia la carpeta data sobre la carpeta data del rome, al cargarlo, parece que sale, pero las campañas no se cargan. Es decir, vienen todas, pero no tienen descripción, y cuando le doy a alguna, me sale un cartel que pone que, por favor, elija un elemento de la lista. Tengo Windows 7, y los estoy instalando todo en la carpeta archivos de programa (x86). He probado a instalarlo en archivos de programas normales, e incluso en juegos, una carpeta aparte de estas dos, fuera de ellas. Llevo dos días instalando y desinstalando el juego, y no consigo nada. ¿Le ha pasado esto a alguien más? Por favor, ayuda, porque me hacía mucha ilusión jugar al mod.

=====

Re: Comentarios y descripción bugs del ITW Platinum

Publicado por CeltiberoEspaniata - 23 May 2013 20:03

Ciertamente es muy frustrante tu situación 
. Seguro que los expertos te ayudaran.

=====

Re: Comentarios y descripción bugs del ITW Platinum

Publicado por CeltiberoAsdrúbal - 24 May 2013 22:24

Filósofo escribió:

Muy buenas:

Acabo de descubrir vuestra comunidad, y me ha interesado bastante. He encontrado el mod de ITW, y lo he descargado. Luego, he probado a instalarlo, tanto sobre el rome normal, junto con el BI, parcheado con el 1.5, y luego con el rome gold, directamente. En los dos casos, no me sale el mod para jugarlo, sino en una carpeta aparte, o bien Rome-Total - War, y dentro la carpeta ITW, y la de data de las nubes, junto con el leedme y el uninstall, o bien directamente el ITW. He hecho lo que ponía en el post, de arrastrar con el botón derecho el icono. exe del rome, o del BI, y aplicarles en propiedades el añadido, con el espacio detrás de las comillas. No sale el modo. Luego, cuando entro dentro de la carpeta, y copia la carpeta data sobre la carpeta data del rome, al cargarlo, parece que sale, pero las campañas no se cargan. Es decir, vienen todas, pero no tienen descripción, y cuando le doy a alguna, me sale un cartel que pone que, por favor, elija un elemento de la lista. Tengo Windows 7, y los estoy instalando todo en la carpeta archivos de programa (x86). He probado a instalarlo en archivos de programas normales, e incluso en juegos, una carpeta aparte de estas dos, fuera de ellas. Llevo dos días instalando y desinstalando el juego, y no consigo nada. ¿Le ha pasado esto a alguien más? Por favor, ayuda, porque me hacía mucha ilusión jugar al mod.

A ver, pienso que la instalación correcta es la que sale la subcarpeta ITW dentro del folder general del RTW.

La solución de instalarlo sobre el data general tampoco es válida ya que está codificado el mod para ser mod-foldereado, y por tal motivo no encuentra los archivos ya que las rutas de los archivos de Data no son válidas.

Intenta, si no lo has hecho copiar y pegar todo tal como viene en el primer post para ponerlo así en el apartado propiedades (en Destino). En "Iniciar en" debe ponerse la ruta donde está el Rome, y por supuesto darle a Aplicar y a Aceptar antes de cerrar la ventana.

También hay que asegurarse de que el Rome sea original SIN HABER INSTALADO NINGUN MOD PREVIO EN DATA, SI NO NO FUNCIONA. Tampoco funciona con la expansión Alexander. Si una sola carpeta de Data del Rome normal se ha sustituido puede que no sea compatible con el mod.

Recordar también que la Gold Edition no debe parchearse con nada.

Ya nos dirás más detalles o tus impresiones. 🤖🤖

=====